

# コレスポンド通信 令和2年度4月号

 栃木県教育委員会  
認可通信教育

今年度は新型コロナウイルス感染症への感染及び拡大防止への対応が必要になります。注意事項を守って、感染しないよう、心掛けてください。

## 日程が変更となります。

令和2年度は、学習の始まりの時期に不測の事態が発生しました。  
県立学校では一定期間休校（登校禁止）となり、本校通信制でも面接指導日の休校（登校禁止）の措置をとることになりました。  
そのため、以下のように前期の予定を変更しますので、注意をお願いします。  
**前期面接指導（スクーリング）の開始日は5月3日（日）となります。**  
それまでは登校禁止となります。また、外出も極力控えてください。  
その他「体育祭」は中止、「日曜レクリエーション」「火曜遠足」は延期とします。  
変更された時間割等は受講手続き終了後に郵送しますので、確認しておきましょう。  
下記の注意事項を守って生活しましょう！

## 新型コロナウイルスに負けないために守らなければならないこと

### 1 家庭における注意事項

- ① 毎朝検温を行う。  
\* 体調が悪い場合は登校を控える。  
\* 発熱、倦怠感などの風邪症状がある場合は自宅での休養する。  
\* 登校に不安がある場合は、無理せず自宅で学習する。
- ② 登校する際、マスクを着用すること。
- ③ うがいや手洗いを徹底する。
- ④ 大勢が集まる場所は避ける。至近距離での会話は避ける。
- ⑤ 感染者（疑い含む）との濃厚接触があった場合は、すぐ学校に連絡する。

### 2 学校に登校した時の注意事項

- ① 玄関入り口で健康観察を行うので、必ず先生にチェックしてもらうこと。  
注）体調が悪い生徒は帰宅させます。
- ② 校舎に入る際は必ず手の消毒を行い、マスクを着用すること。
- ③ 教室は喚起のため、窓を開けて授業等を行います。  
注）寒いことが予測されるので、防寒着等を用意すること。
- ④ 教室内はできるだけ距離を空けて着席すること。  
注）間を空けて座ること。
- ⑤ 校内に滞在するときは、手洗いをこまめに行うこと。
- ⑥ 授業終了後（SHR終了後）は速やかに下校すること。

### 3 その他連絡事項

- ① 学校行事等は感染リスクを考慮して、中止または延期します。  
行事ごとに連絡しますので、確認しておくこと。
- ② 連絡を行う場合、通知を送付するか学校ホームページでお知らせします。  
特にホームページは毎日確認してください。

## コロナ対策 マスクの作り方

自分で作れると心配がなくなるぞ。

講師は「渡辺淑子先生」です。


サイズ・材料

大きさ	横	×	縦	布サイズ (表・裏各1枚)
大	17	×	11	23 × 18
中	15	×	8	21 × 16
小	13	×	7	19 × 15

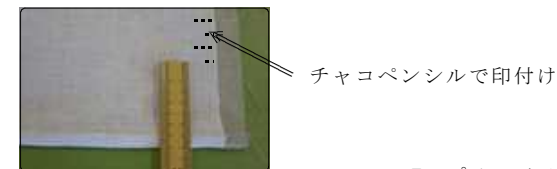
\* 裏布は3cm短くするとよい（ゴム通しのところが、タックがあり布が重なるため）

### 【縫い方】

- 1 表地・裏地を中表に合わせる  
上下1cmの所を縫う
- 2 表に返す（アイロンをかける）



- 3 上端から4cm・1cm・2cm・1cm・2cm・1cmの印を  
両サイドにチャコペンで付ける。



- 4 プリーツをアイロンでたたむ



- 5 プリーツにミシンをかけ押さえる



- 6 ゴム通しを三つ折りにする



- 7 ゴムを通す（30cm×2本）



完成！

# 重要なお知らせ

## 休校等の緊急連絡機能の利用について

令和2(2020)年4月  
栃木県立学悠館高等学校通信制課程

生徒の皆さんへ

昨年度は、台風による気象警報が発令されたため、休校という措置が取られました。その際に、学校のHPによる連絡機能が使用されましたので、今年度もその利用法をお知らせしておきたいと思います。  
(コロナウィルス対応のための連絡でも同様です。)

なお、PCや携帯電話等の使用が難しい場合は、別に連絡方法を指示しますので、使用できないことを担任に申し出ておいてください。

特別な措置が取られる場合は  
当日の朝6時にアップされます。  
気象警報には自分でも注意を  
しておきましょう。

### ① 学悠館高校のアドレスを入力する。

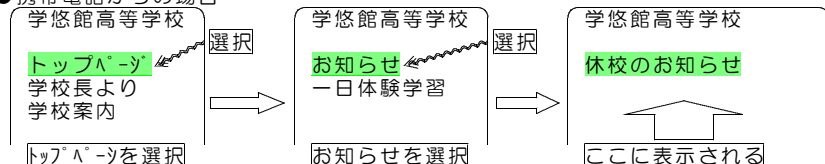
<http://www.tochigi-edu.ed.jp/gakuyukan/nc2/>

必ずURLで入力します。検索では正しく  
操作できない場合(携帯では)があります。

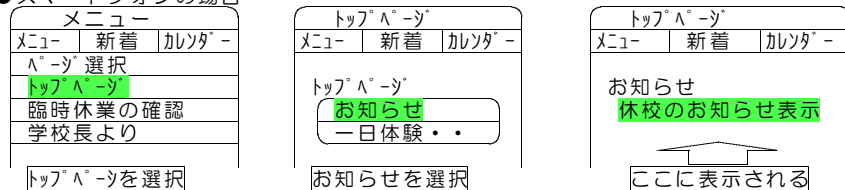
### ② 「お知らせ」に表示されるので確認する。

●PCの場合  
最初の画面の「お知らせ」に自動的に表示されてる。

●携帯電話からの場合



●スマートフォンの場合



どの方法からでも、「お知らせ」の中に表示されます。  
「臨時休業の確認方法」は掲載される時間と目安などが出て  
いるだけなので注意のこと。

学習にも活用しましょう

- ①「カレンダー」には1年間の予定が入っています。確認しましょう。  
面接指導日には「時間割」も載せてあります。(スマホもOKです)
- ②「通信制」の項目の中に  
「活動報告」→行事等の活動の報告です。(予定も入れています)  
「学習は自己管理で」→リンク集があります。学習に活用しましょう。  
「学校もサポートします」→コレスポンド通信も載っています。

# 始業に関するお知らせ



始業式を迎え、来週には面接指導(スクーリング)が始まりますが、特に注意してほしいことを連絡しますので、忘れないようにしてください。

## 1 学校から送られてくる郵便物は必ず開封し、中身を確認しましょう!

- ☆学校からの郵送物は、大切な書類(成績や出席状況等)ばかりです。忘れずに開封して中身を確認しましょう。
- ☆レポートが返却されたら、合格かどうかの確認が必要です。不合格や再提出を見逃すと単位修得ができなくなります。

## 2 学校から電話の着信があったら、絶対にかけ直しましょう!

- ☆学校から(先生から)の電話は大切な話があるときです。返信がないと、伝えることができません。連絡がつかないと除籍になってしまいます。
- ☆電話番号にも注意してください。学悠館には電話番号が二つあるのです。  
Tel: 0282-20-7073 と 0282-20-7074 の2つを「学悠館」に登録しましょう。

- ☆担任の名前も正確に伝えましょう。
- 1年次 R02Sは「平塚宏道」、R02Tは「服部朋子」、  
R02Uは「齋藤直行」です。
- 2年次 H31Sは「木村友典」、H31Tは「木村由香」、  
H31Uは「松本一則」です。
- 3年次 H30Sは「山下勝俊」、H30Tは「藤倉英昭」、  
H29Sは「杉本隆之」、H29Tは「渡辺淑子」、  
H29Uは「青木厚」です。

一年間、よろしくね!

## 3 スクールガイドを毎回確認! 時間割は最重要!

- ☆通信制には通信制のルールや規則があります。その全てが記載されているスクールガイドは、スクーリングのたびに確認するようにしましょう。
- ☆時間割(開講科目)も毎週変わります。時間割は重要です。毎週確認しましょう。

## 4 登下校には、電車やバスを利用しましょう。

- ☆登下校は公共交通機関(電車やバス)や自転車の利用が原則です。
- ☆自家用車は公共交通機関が利用できないなどの理由があれば許可されます。
- ☆保護者等の送迎の場合は、校舎の裏側の道路を使用してください。校舎内に乗り入れることはできません。事故等があっても学校は関係できません。

## 5 悩んだときは、すぐに先生に相談しましょう。

- ☆どんな悩みでも、そのままにしないようにしましょう。担任の先生だけでなく、通信制の先生の誰でもいいので、相談するようにしましょう。
- ☆平日も先生方は学校にきています。スクールガイドの予定表を見て、通信制が休みになっていない日に電話、もしくは登校して相談しましょう。



## 先生の紹介

通信制の先生方を紹介します。

上段：氏名

下段：担当教科名、担当ホームルーム



中塚昌男校長



森嶋秀一教頭



藤倉英昭先生  
国語：H30T



服部朋子先生  
国語：R02T



林知世先生  
国語



木村友典先生  
公民：H31S



齋藤直行先生  
地歴：R02U



木村由香先生  
地歴：H31T



江田昌司先生  
地歴公民



青木厚先生  
数学：H29U



稲葉美知代先生  
数学



間中理恵先生  
数学



松本一則先生  
理科：H31U



橋本恭男先生  
理科



村田愛美先生  
理科



山下勝俊先生  
保健：H30S



稲葉善宏先生  
保健体育



茅島有子先生  
保健体育



上岡京子先生  
音楽



増田里美先生  
美術



安藤啓紀先生  
書道



平塚宏道先生  
英語：R02S



杉本隆之先生  
英語：H29S



相子寛先生  
英語



渡辺淑子先生  
家庭：H29T



大越富雄先生  
情報



飯村節子先生  
養護

通信制の教科学習に関わる先生方を紹介します。校長先生を始め、新しく着任された先生もおられます。特に自分に関わる教科の先生はよく覚えておきましょう。

## 休校期間中に活用しよう！



「NHK高校講座」の視聴について

皆さんは「NHK高校講座」を利用していますか。通信制では報告課題に視聴問題を入れたり、面接指導で視聴する授業を導入したりしていますが、「NHK高校講座」は元々通信制高校生の自宅学習を助けることを目的に、1953年からラジオ放送が、続いて1960年からテレビ放送が始まりました。

皆さんも積極的に視聴しましょう。

たった一人で机に向かい、教科書、学習書、レポートと日々格闘している生徒の皆さん、「NHK高校講座」を視聴すれば、学習内容の理解が深まり、レポートがスラスラ進んだりするかも知れませんよ！



また「NHK高校講座」にはたくさんの情報がつまっています。

教科書から一歩踏み出し、普段の生活の中で「なぜ？」「どうして？」

と感じていることの答えが思いがけず見つかるかも知れません。

積極的に利用して、皆さんの学びをより豊かなものにしていきましょう！

### ☆☆ 注意事項 ☆☆

- ①NHK高校講座はテレビ・ラジオ・インターネットで視聴します。
- ②すべての科目で、年間何回かレポートごとに視聴して答える問題があります。視聴しないで、空欄のまま提出すると「再提出」となります。
- ③テレビ・ラジオは放送日時が決まっているので、指定の番組を逃さないよう、録画・録音すると良いでしょう。
- ④インターネットで視聴することができます。スマホでの視聴もできるのですが、いつでもどこでも視聴することができます。
- ⑤自宅でインターネット利用ができない生徒は、スクーリング日の放課後、学校4階のパソコン教室で番組視聴ができます。
- ⑥放送視聴に関して困ったことがあったら、先生方に相談しましょう。
- ⑦「NHK高校講座を視聴する方法」も参照しましょう。



※インターネットで「NHK 高校講座」を視聴する方法は、下記をご覧ください。

「NHK 高校講座」で検索

or  
http://www.nhk.or.jp/kokokoza/ を入力

右の画面が表示されます。自分が見たい番組のアイコンをクリックします。  
Eテレでの放送後にアップされますので、年間計画を確認しておきましょう。

トップページをスクロールするとすべての番組のアイコンが表示されます。  
「Eテレ」がテレビのことです。  
自分が視聴する科目のアイコンをクリックしましょう。



今年の新規番組は  
「現代文」「世界史」「家庭総合」  
「総合的な探究の時間」  
「ベーシック数学」「仕事の現場」です

放送時間は下記の通りです。

### Eテレ

曜日	月	火	水	木	金	時刻
時刻	14:00 ~ 14:10	ベーシック数学	ベーシック国語	化学基礎	科学と人間生活 社会と情報	日本史
14:10 ~ 14:30	数学 I	国語表現	物理基礎	芸術 美術 I・書道 I	世界史	14:20 ~ 14:40
14:30 ~ 14:40	ベーシック英語	ビジネス基礎 ロンドンのちから				
14:40 ~ 15:00	コミュニケーション 英語 I	生物基礎	地学基礎	家庭総合	地 理	14:40 ~ 15:00

### ラジオ第2

曜日	月	火	水	木	金	土
時刻	19:30 ~ 19:50	現代文	現代文	コミュニケーション 英語 III	仕事の現場 real	古 典
19:50 ~ 20:10	現代社会	英語表現 I	数学 II	数学 II	倫 理	政治・経済
20:10 ~ 20:30	コミュニケーション 英語 II	コミュニケーション 英語 II	保健体育	芸術 音楽 I	国語総合	国語総合



「活用事例」では、学悠館高校  
が紹介されていますよ。



新規番組は授業の進度と合わないことがあります。その場合は「ライブラリー」で昨年の放送を見ることができます。  
活用してみましょう。  
ライブラリー内の最下部にある  
2019ライブラリー を見てください

## 入学式 4月9日(木)

令和2年度の入学生入学式が4月9日の木曜日に本校体育館で挙行されました。

今年度はコロナの影響もあり、式は短縮されましたが、希望を胸に抱いた新入生が校長先生から入学を許可されました。

手続きが後日となった人を含めて140名の入学予定者がいましたが、出席者全員が新しい学校生活への期待を膨らませた入学式となりました。



今年の新入生の誓いの言葉です。  
一読して皆さんも誓いを新たにしましょう。

### 新入生誓いのことば

柔らかく暖かな風に誘われて、しだれ桜の花びらが舞うこの佳き日、私たちは、栃木県立学悠館高等学校通信制課程にただ今、入学を許可されました。

私たちが今日まで歩んできた道のりは一人ひとり違いますが、新たな希望や決意を持って、多くの友人や先生方と出会い、心豊かな時間をすごしていくことを楽しみにしています。

すばらしい環境のもと、学悠館高等学校の生徒として、また社会の一員として、自らを律するとともに、生徒指標の希望・自立・共生を胸にいだきつつ、自らの可能性を信じて、それぞれの目標に向かっていろいろなことに挑戦し、成長していくことを誓います。

通信制の学校での経験がないため、わからないことが多く、少し不安ですが、先生方のご指導やご助言をいただきながら、がんばっていききたいと思いますので、よろしくお願いします。

最後にご来賓ならびに保護者の皆さまのご出席をいただき、このような盛大な入学式を挙行していただきましたことに深く感謝を申し上げ、新入生代表の誓いのことばといたします。

令和二年四月九日

栃木県立学悠館高等学校  
通信制課程 新入生代表 中山 那美恵

## 始業式

始業式は中止となりましたが、校長先生のから挨拶をいただきました。

### 校長先生の式辞

中塚昌男校長先生

皆さんこんにちは、飯田校長先生の後任として4月1日付で着任しました「中塚」といいます。前任校は足利南高校です。どうぞよろしく願います。前期始業式にあたりいくつかお話をしたいと思ひます。

まず初めに、本校の校長として着任するにあたり、皆さんに対して何ができるか考えてみました。いろいろあると思いますが、その中の一つとして、「私の想いの詰まった言葉」を伝えたいと思います。そして、その言葉を皆さんに受け止めてもらい「前向きになってほしいな」という想いを持っています。

さて話は変わりますが、皆さんはこの新学期を迎えるにあたってどのような想いでいるでしょうか？昨年度末から新型コロナウィルス感染予防のために様々な行事などが延期や中止となり、予定されていたオリンピックでさえも来年に延期となってしまいました。先行きが見通せず予測不可能な状態です。しかし、皆さんには地に足をつけて目の前のことに一所懸命に取り組むことによって、それぞれの決めた目標や内に秘めた決意など、言い換えると「自分の意志」を最後まで貫き通してほしいと思います。

最初に皆さんに伝える言葉は「目の前のことに一所懸命」と「自分の意志を最後まで貫く＝我を張る＝頑張る」です。一所懸命に取り組むこと、そしてそれを日々継続して頑張れば必ず目標を達成することができます。新しい環境の中で心（こころ）新たに目標に向かって進んでほしいと願っています。

もしかすると「そうは言ってもな……」という気持ちがあるのではないのでしょうか。今までの道のりは平坦なことばかりではなかったと思います。しかし、そんな皆さんに本校の先生方はしっかりと寄り添い、共に歩いていけることと思います。人と人は何処でつながっているかわかりません。学悠館で出会った「ご縁（えん）」を大切に自分の可能性に気づき、強みを見出してそれを磨いてほしいと思います。

最後になりますが、学悠館では授業だけでなく、様々な学校行事や部活動、地域社会と連携した取り組みなどがあります。与えられた機会を存分に生かすためにも、やるべきことをやって、その手でチャンスを捕まえて、惜しみなく自分の力を発揮し、成長していくってください。皆さん一人ひとりが充実した学校生活を送れることを祈念いたしまして式辞とします。